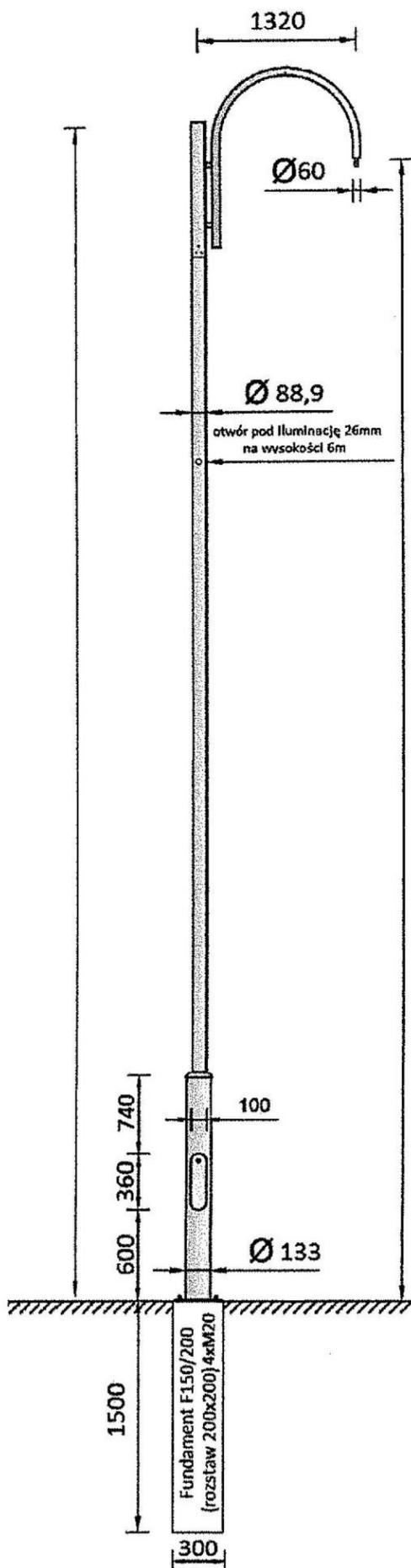
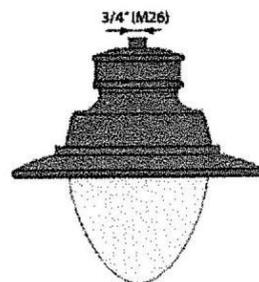


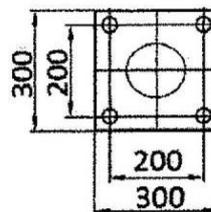
Załącznik nr 1



Wysięgnik przystosowany do
montażu oprawy
Zakończenie wysięgnika
gwint zewnętrzny 3/4" L= 60mm



Płyta podstawy



- 1) Konstrukcja cynkowana ogniowo zgodnie z PN-EN ISO 1461
- 2) Konstrukcja malowana proszkowo RAL 9005 drobna struktura